

Encuesta sobre opiniones, actitudes y expectativas de los españoles ante la sucesión monárquica

Carmen González Enríquez | Directora del Observatorio Imagen de España (OIE) e investigadora principal de Demografía y Migraciones Internacionales.

Índice

Ficha técnica

(1) Resumen

(2) Análisis

(3) Análisis *cluster*: el apoyo social a la nueva monarquía

Anexo: tablas de resultados

Ficha técnica

Población: Residentes en España (incluidas las ciudades de Ceuta y Melilla), de 18 o más años.

Muestreo: Se han combinado dos canales de acceso: teléfonos fijos e Internet, con dos formas de muestreo:

- Muestreo polietápico, estratificado, con selección aleatoria de hogares con teléfono fijo, en primera etapa, sobre una base de datos de teléfonos fijos actualizada, y con selección por cuotas de sexo y edad de una persona por hogar, en segunda etapa.
- Muestreo aleatorio de usuarios de Internet, sobre un panel de usuarios, estratificado territorialmente.

Muestra y frecuencia: La muestra total ha sido de 800 personas, distribuidas como sigue, atendiendo a los dos canales incluidos en el muestreo:

- 400 entrevistas a través del teléfono fijo.
- 400 entrevistas a través de Internet.

Error de muestreo: Para datos globales, bajo el supuesto de un muestreo aleatorio simple, orientativamente, por tanto, para un nivel de confianza del 95,5%, en el caso más desfavorable ($p = q = 50$), el error de muestreo será de:

- $\pm 5,0$ puntos porcentuales, para la fracción de muestra obtenida para cada canal.
- $\pm 3,8$ puntos porcentuales, para el total de la muestra.

Equilibraje de la muestra: La muestra obtenida a través de Internet ha sido equilibrada teniendo en cuenta el peso del uso de internet entre los diferentes grupos de edad.

Fechas del trabajo de campo: El trabajo de campo se realizó varios días después del anuncio de abdicación del Rey Juan Carlos I, entre los días 5 y 6 de junio de 2014 en el canal *online* y los días 6 y 9 en el telefónico.

Trabajo de campo: Empresa Qíndice.

(1) Resumen

La opinión española ante la sucesión monárquica está muy dividida en dos grandes grupos, que se corresponden en líneas generales con la división en los ejes izquierda/derecha, separatismo/centralismo y, como era de esperar, monarquía/república. En términos sociodemográficos, juventud y educación se relacionan negativamente con el apoyo a la monarquía.

Sin embargo, hay fisuras en los dos grandes bloques, de modo que casi la mitad de la izquierda y buena parte de los que preferirían una república y de los que colocan cercanos al separatismo en la escala centralismo-separatismo tienen buena opinión de la contribución a España del Rey Juan Carlos I, de su abdicación, del Príncipe Felipe y de la Princesa Letizia. Eso se traduce en que, en conjunto, **la buena opinión es dominante (68%), lo que supone un robusto soporte para la nueva etapa de la Monarquía Constitucional.**

(2) Análisis

El anuncio de la abdicación del Rey Juan Carlos obtiene una nota media de 7,4 en una valoración de 0 a 10 (0 muy mal, 10 muy bien), pero este es un dato que no puede interpretarse sin referencia a los demás, puesto que tanto los monárquicos favorables a que la sucesión monárquica se realizase ya como los contrarios a la monarquía valoran positivamente esta abdicación, aunque con un punto de media de diferencia (7,9 frente a 6,9). Lo importante de la abdicación en los resultados de la encuesta es que ha modificado la perspectiva con que se evalúa el reinado de don Juan Carlos, que ahora pasa a ser juzgado no por su presente sino por el conjunto de su pasado.

El reinado de don Juan Carlos es valorado con una nota media de casi notable (6,9) por la población, lo que supone una mejoría notable respecto a las puntuaciones recibidas por la institución monárquica en las encuestas más recientes. Véase, por ejemplo, la del CIS del pasado abril, donde la confianza en la monarquía había descendido hasta el 3,7 en una escala de 0 a 10. Esto supone por una parte que la imagen de don Juan Carlos se ha apreciado a raíz de la abdicación y, por otra, que su legado es mejor valorado que su ejercicio más reciente.

Las variables ideológicas y sociodemográficas que condicionan esta valoración son las mismas que afectan al conjunto de las preguntas de la encuesta: la edad, el nivel educativo y en menor medida el sexo influyen decisivamente en la opinión. A mayor edad y menor nivel educativo mejor opinión sobre la Corona en conjunto. Las mujeres tienen también una mejor opinión que los hombres. La influencia es más marcada en el caso de las variables políticas: entre la izquierda y la derecha hay una diferencia de 2,3 puntos en la valoración del reinado de don Juan Carlos, que se agranda a casi tres puntos entre separatistas y centralistas, y, como era esperable, a más de tres puntos entre los monárquicos y los republicanos.

Veremos más adelante cómo estas mismas variables afectan a otras preguntas.

Figura 1.

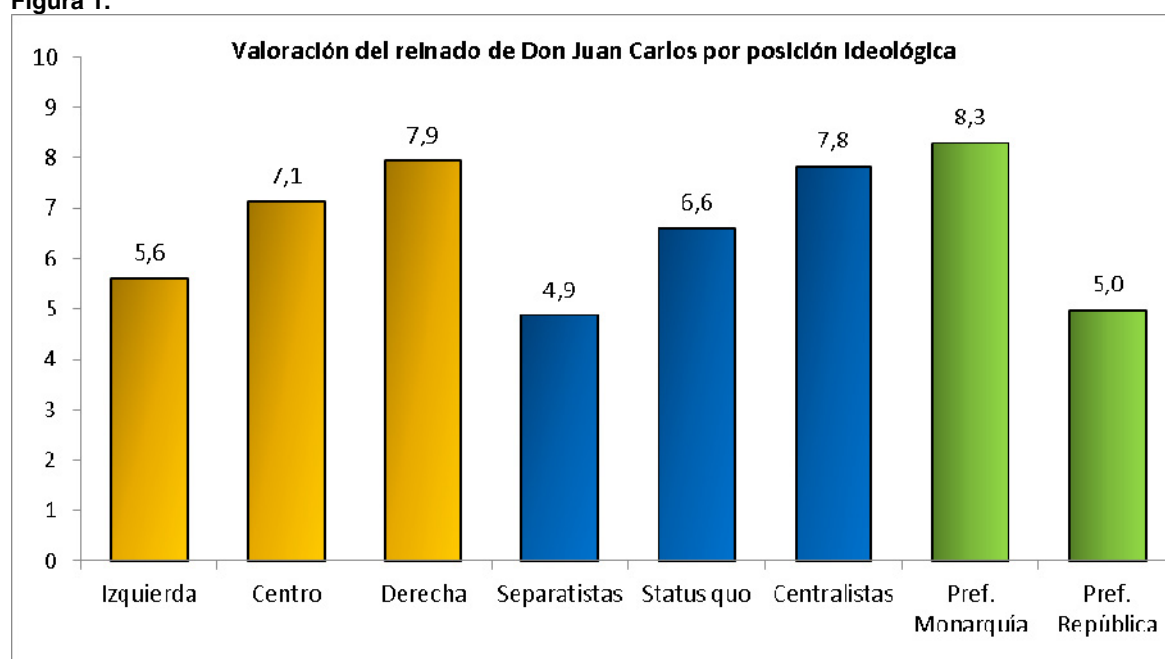
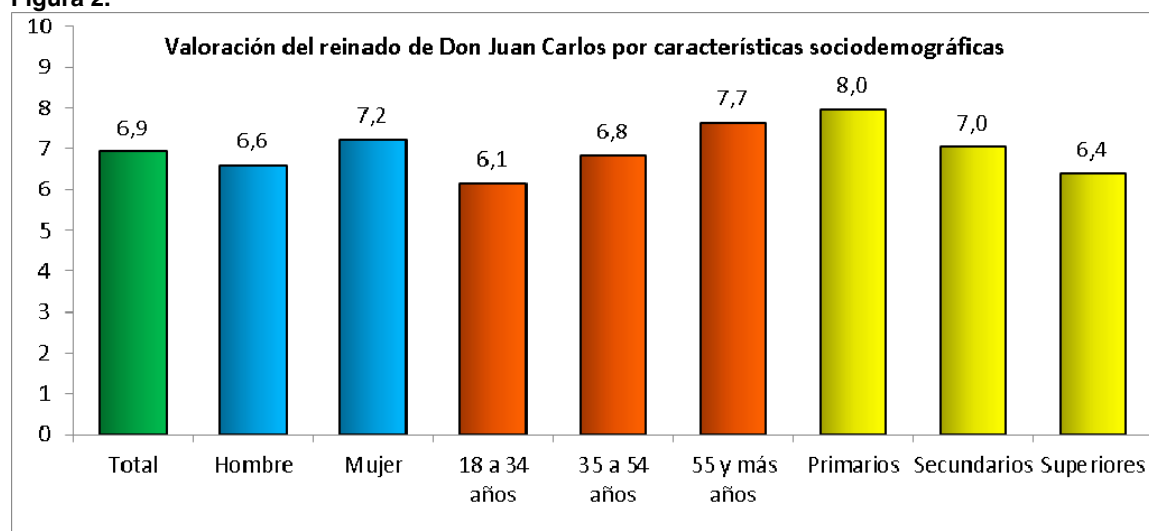


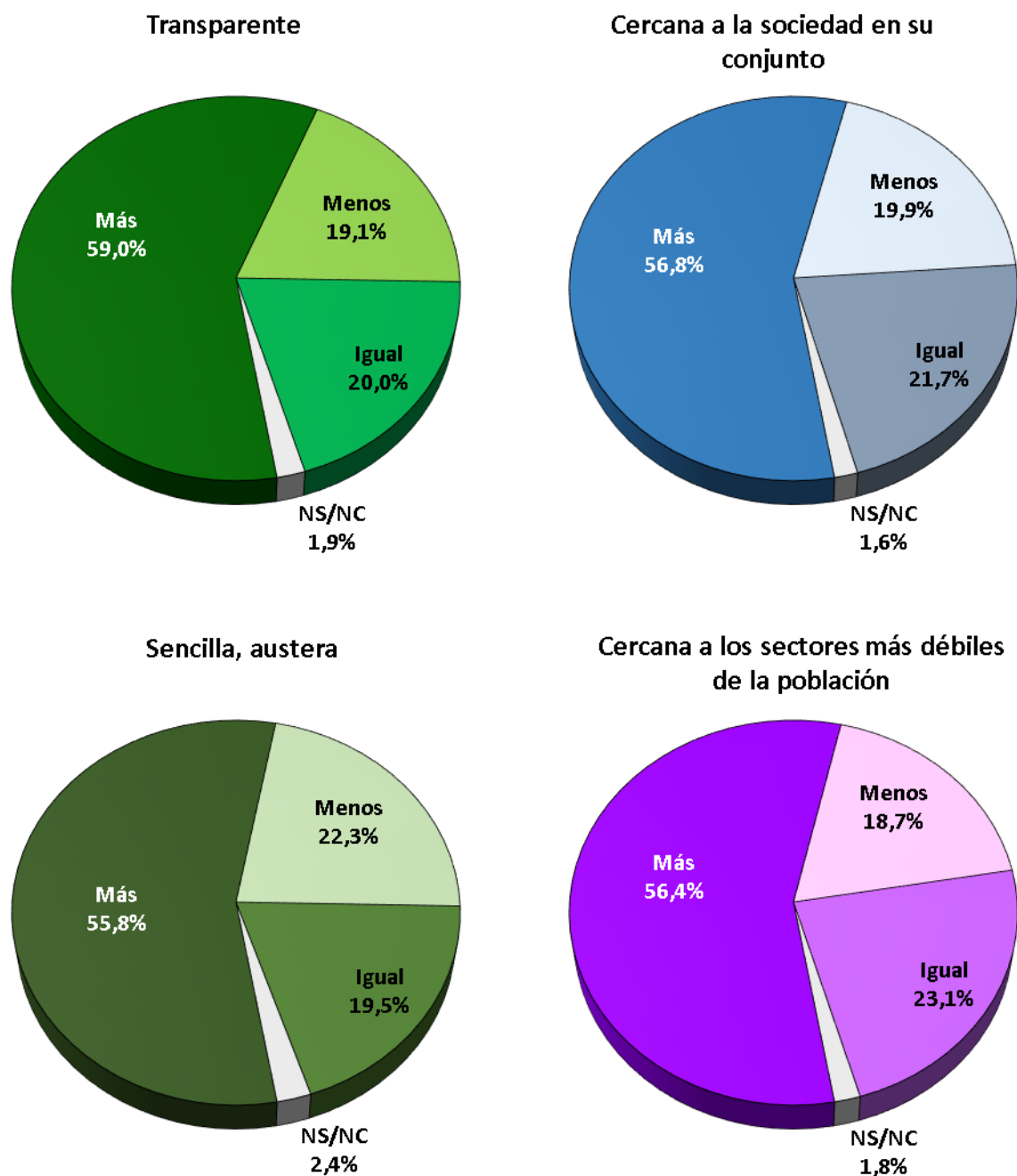
Figura 2.



Las expectativas sobre el reinado de Felipe VI en comparación con el de su padre son buenas en más de la mitad de los casos: en opinión de los entrevistados su reinado será más cercano a la sociedad en conjunto (57%), más sencillo y austero (56%) y más cercano a los sectores más débiles de la sociedad (56%).

En comparación con el reinado de don Juan Carlos, ¿cree Vd. que la Monarquía española a partir de ahora será más o menos...?

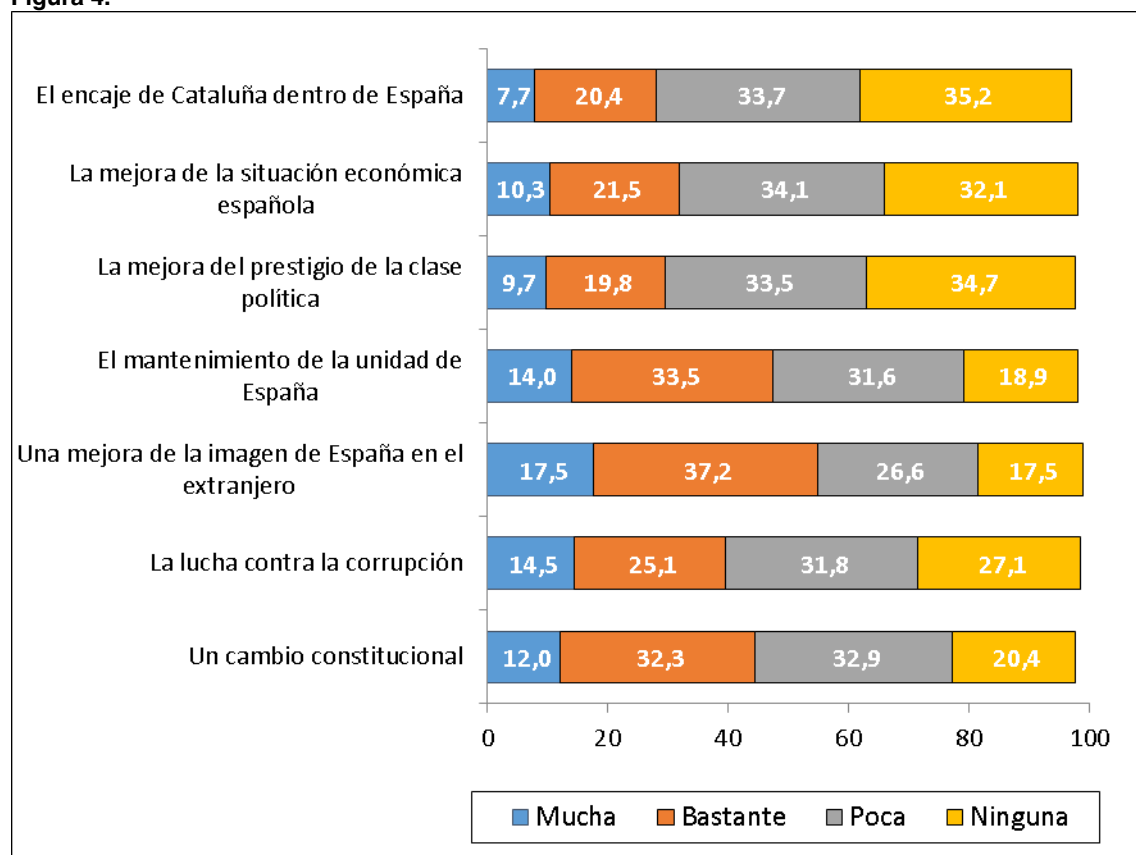
Figura 3.



Sin embargo, más allá de lo que se refiere a la propia institución de la monarquía, las expectativas respecto a su posible impacto sobre otros aspectos de la realidad española son pequeñas. Ninguno de los posibles efectos que se ofrecían a valoración ha obtenido una mención positiva de más del 50%, excepto la mejora de la imagen internacional de España (55%). Este resultado es coherente con la mejor imagen del entonces Príncipe Felipe frente al Rey Juan Carlos I, que se ha detectado en varias encuestas.

Y en cuanto a aspectos de la vida política e internacional, ¿hasta qué punto cree Vd. que el nuevo reinado tendrá influencia en...?

Figura 4.



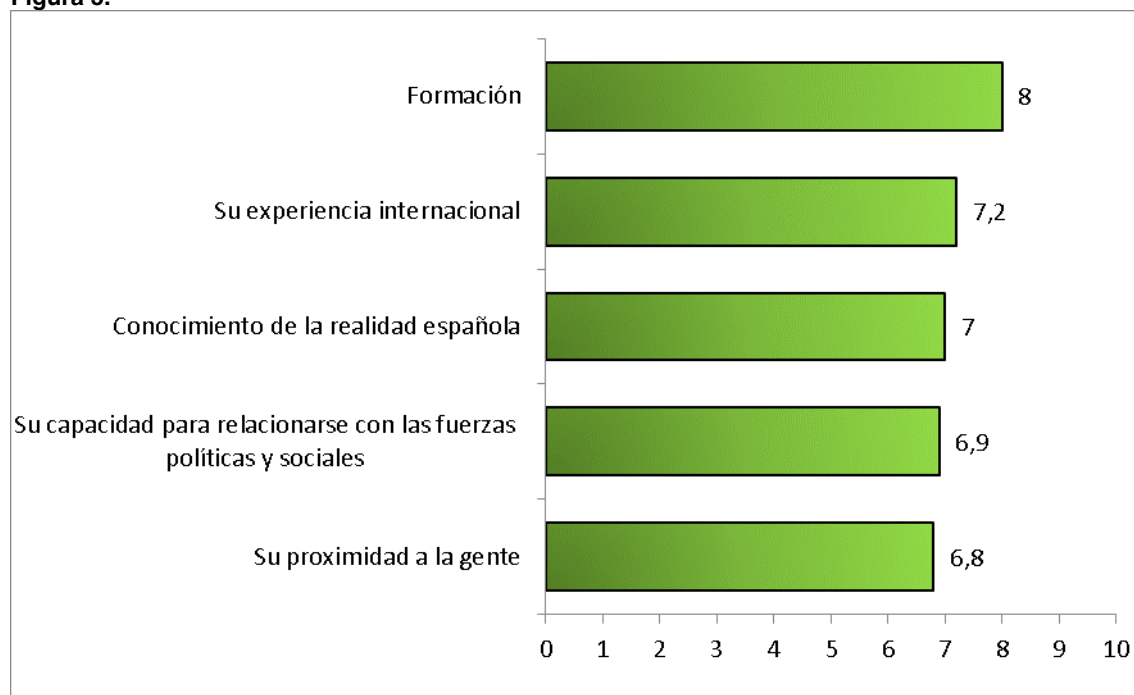
“Menos escándalos”, “mejor imagen internacional”, “más cercanía a la gente” y “juventud” o “renovación generacional” son las respuestas espontáneas que destacan en la pregunta abierta sobre otros aspectos en los que el nuevo reinado puede tener alguna influencia en el futuro español.

En coherencia con estas pequeñas expectativas respecto al impacto de la sucesión monárquica en la vida española en general, la mayor parte de los entrevistados consideran que lo que se abre ahora es un período de continuidad (56%) y no una etapa diferente (41%).

La valoración del Príncipe en los diferentes aspectos que se han sometido a evaluación por los entrevistados obtiene una media de notable, y va del 6,8 –proximidad a la gente– al 8 –formación–. Entre los que prefieren una república, el Príncipe aprueba, con valoraciones de entre el 5 –proximidad a la gente– y el 6,7 –formación–.

Utilizando la escala de 0 a 10, dígame cómo valora Vd. a don Felipe en cada uno de los siguientes aspectos

Figura 5.



A continuación se muestra la diferencia de valoración de un par de aspectos (formación y cercanía a la gente) en función de variables políticas y sociodemográficas. El análisis no se repite para el resto de aspectos porque es básicamente coincidente con estos dos.

Figura 6.

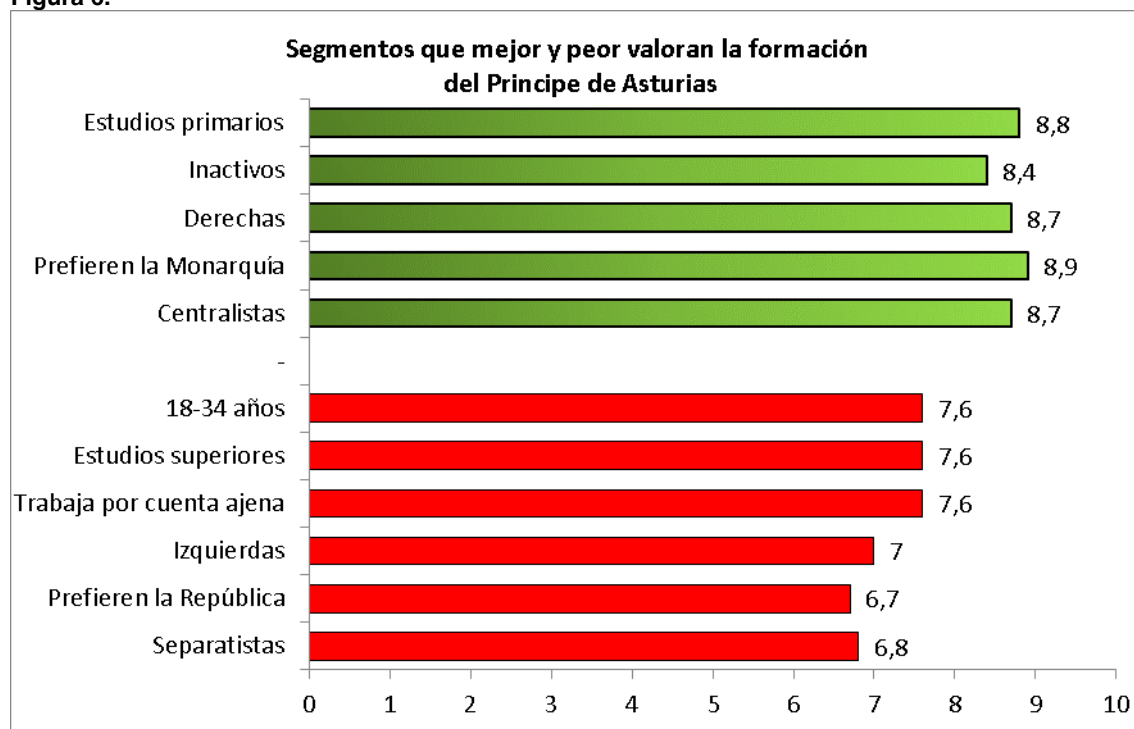
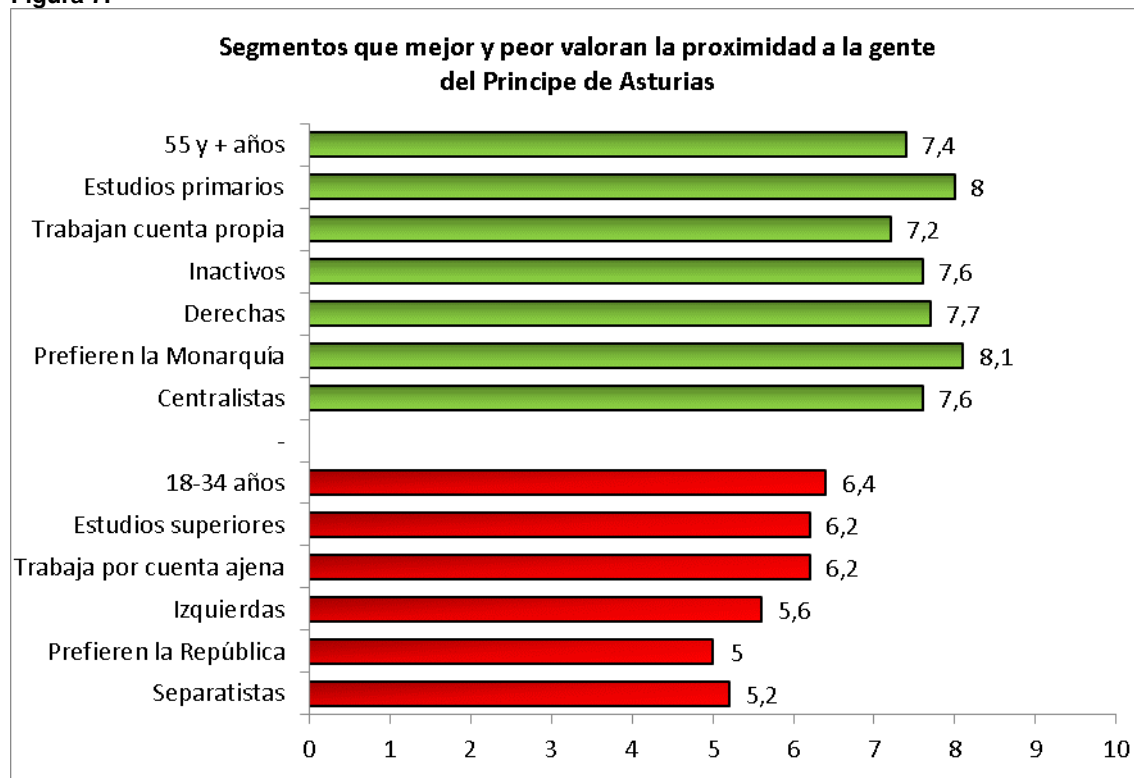
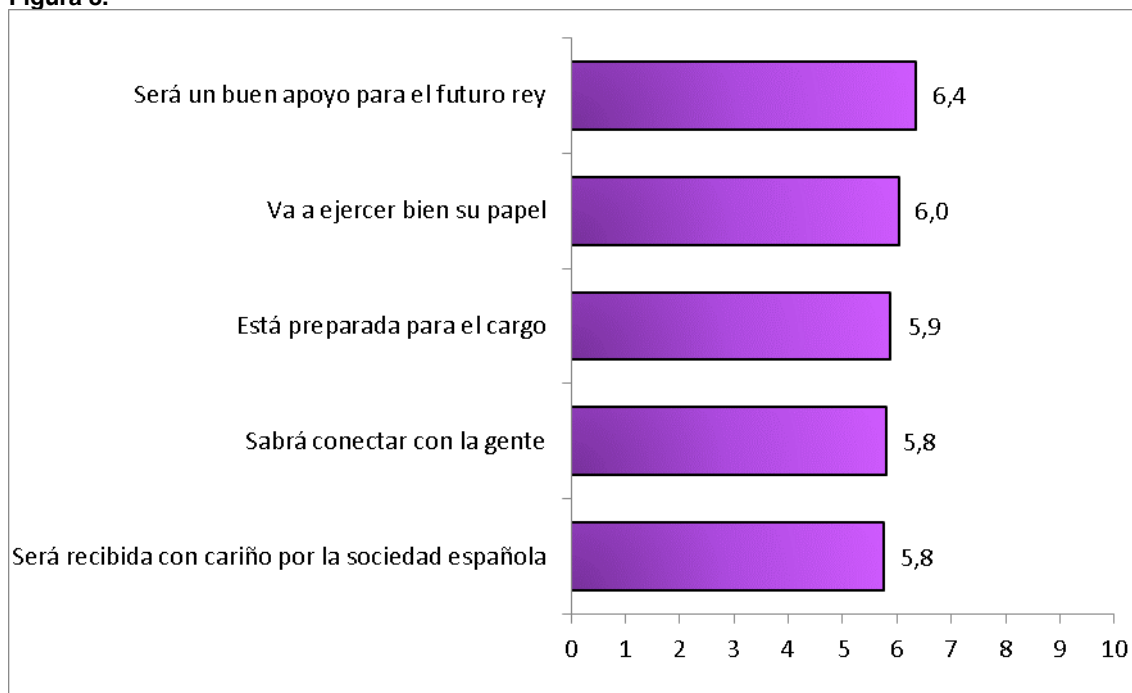


Figura 7.



La valoración media de la princesa Letizia está entre el 5,8 y el 6,2 para los diferentes aspectos. Entre los republicanos, su valoración está entre el 4,4 y el 4,9. En contra de lo que se ha publicado en algún medio, la derecha valora mejor a la Princesa que la izquierda.

Figura 8.

La distribución de opiniones sobre la Princesa Letizia en función de las variables sociodemográficas y políticas es básicamente coincidente con la que afecta al (entonces) Príncipe Felipe: los más jóvenes, los de izquierda, los de mayor nivel educativo, los republicanos y los nacionalistas-separatistas ofrecen una peor valoración.

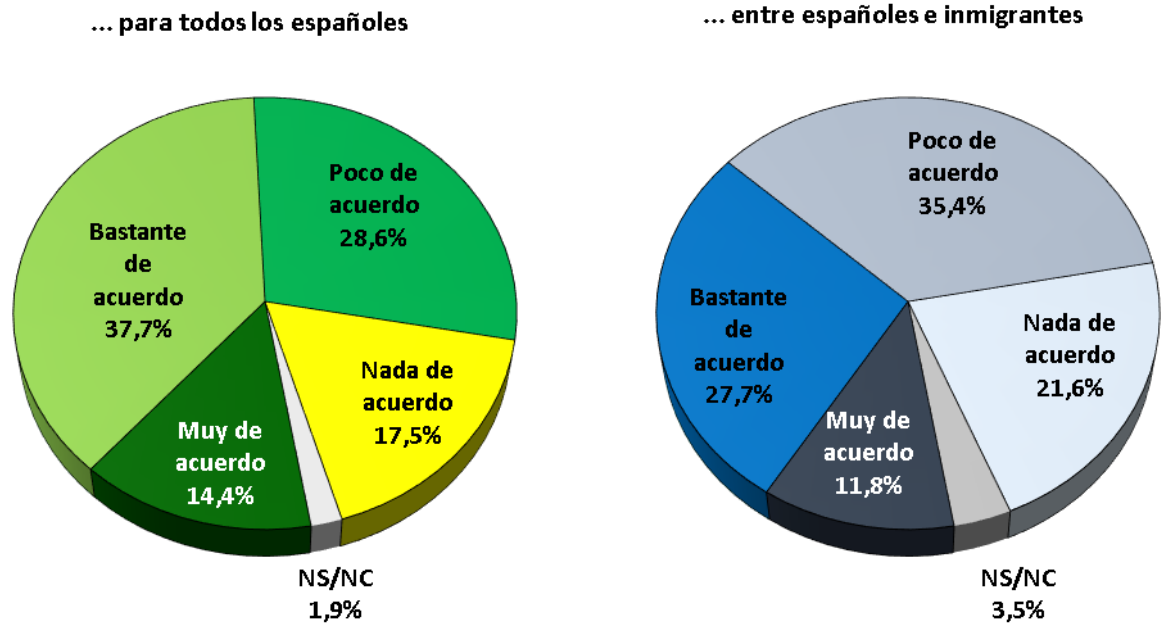
Más de la mitad de los entrevistados (52%) cree que el nuevo Rey puede convertirse en un símbolo de la unidad de todos los españoles. Incluso entre los que se colocan en las posiciones separatistas, un 18% está de acuerdo con la frase: “El nuevo Rey don Felipe puede convertirse en un símbolo de identidad, unión o concordia para todos los españoles”.

La posibilidad de que el nuevo Rey pueda convertirse en un símbolo de unidad entre españoles e inmigrantes, que se sometía también a evaluación en el cuestionario, ha sido aceptada por el 40% de los entrevistados, con un 57% que no la considera probable.

¿Hasta qué punto se muestra Vd. de acuerdo con estas frases?

“El nuevo Rey don Felipe puede convertirse en un símbolo de identidad, unión o concordia...”

Figura 9.



La mayoría (el 61%) cree que la sucesión refuerza a la monarquía española. Esto lo cree también un 31% de los que prefieren una república y el 42% de los separatistas.

¿Cree Vd. que la próxima proclamación de don Felipe como Rey refuerza a la Monarquía española?

¿Y refuerza a la democracia española?

Figura 10.

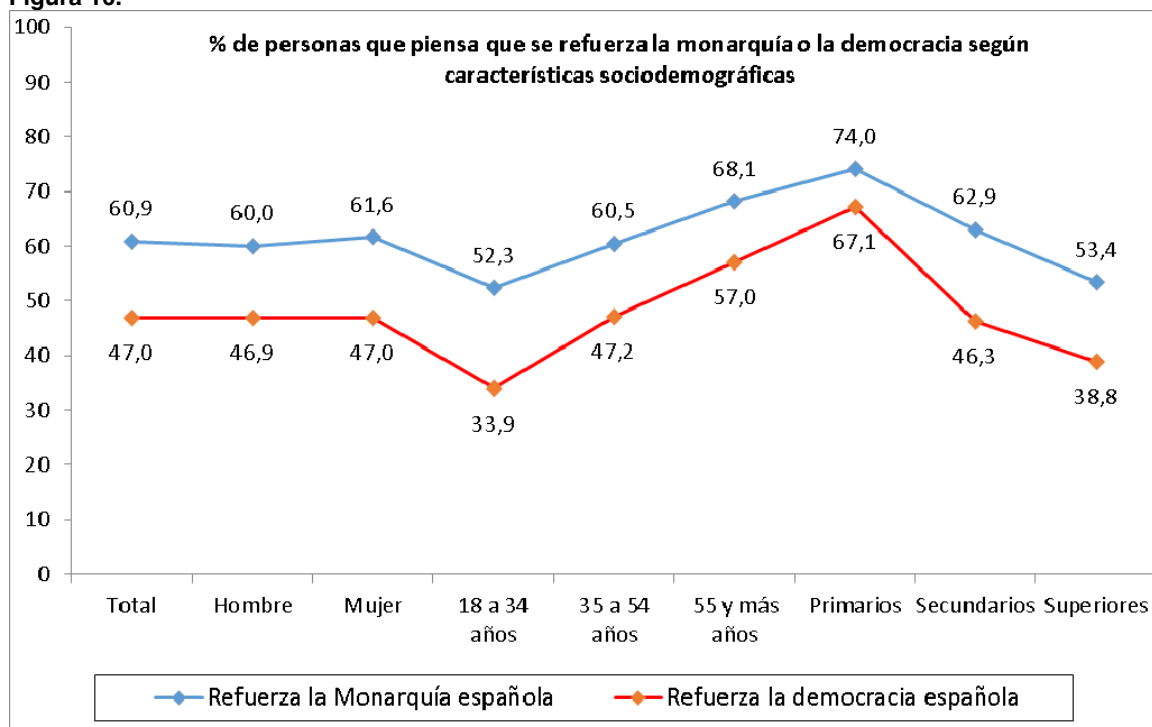
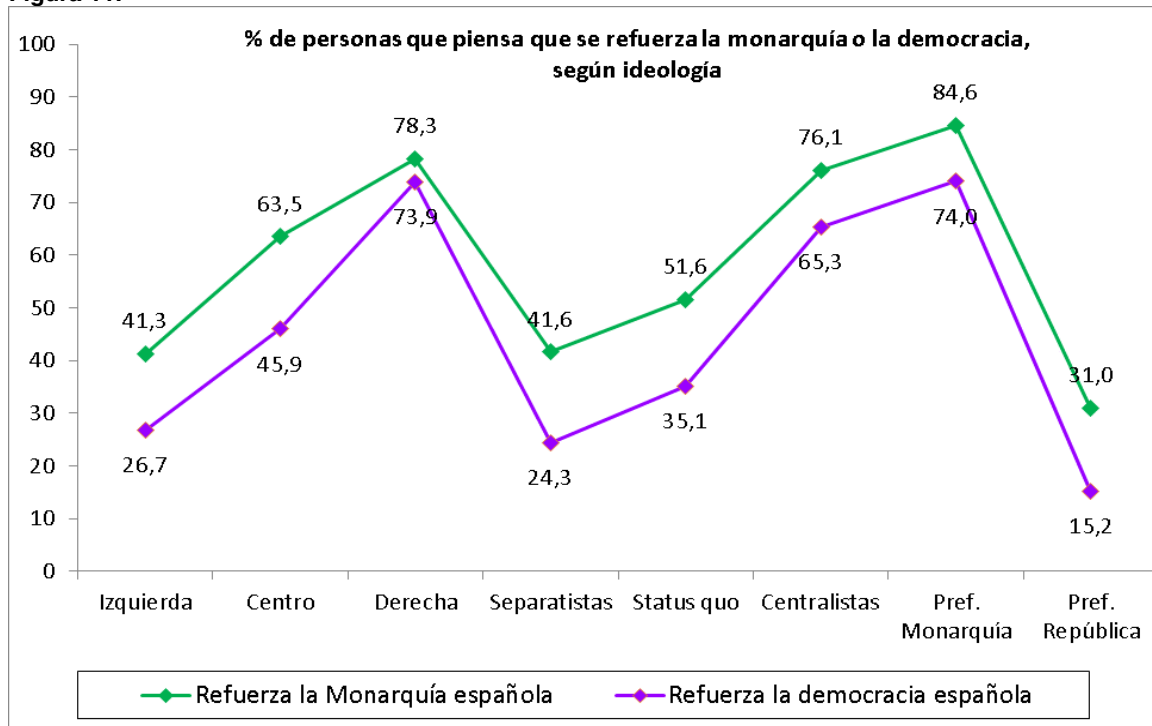


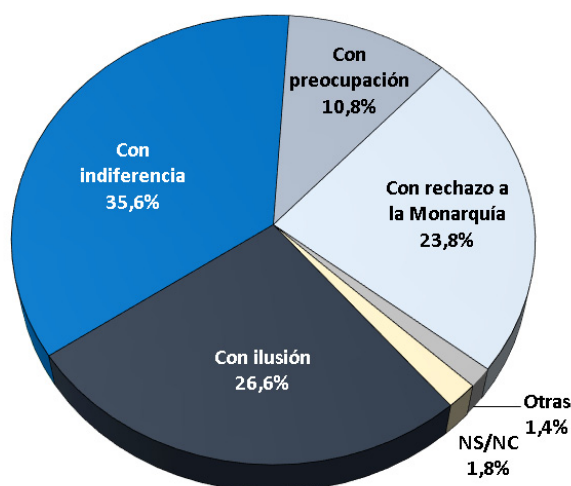
Figura 11.



En la pregunta proyectiva sobre cómo se comenta en su círculo de familiares y amigos esta sucesión, el 27% dice que con ilusión, el 36% con indiferencia, el 11% con preocupación y el 24% con rechazo a la monarquía.

En su círculo de amigos y familiares, en general, ¿cómo se comenta el cambio en la monarquía? Por favor, elija la respuesta que mejor se ajuste

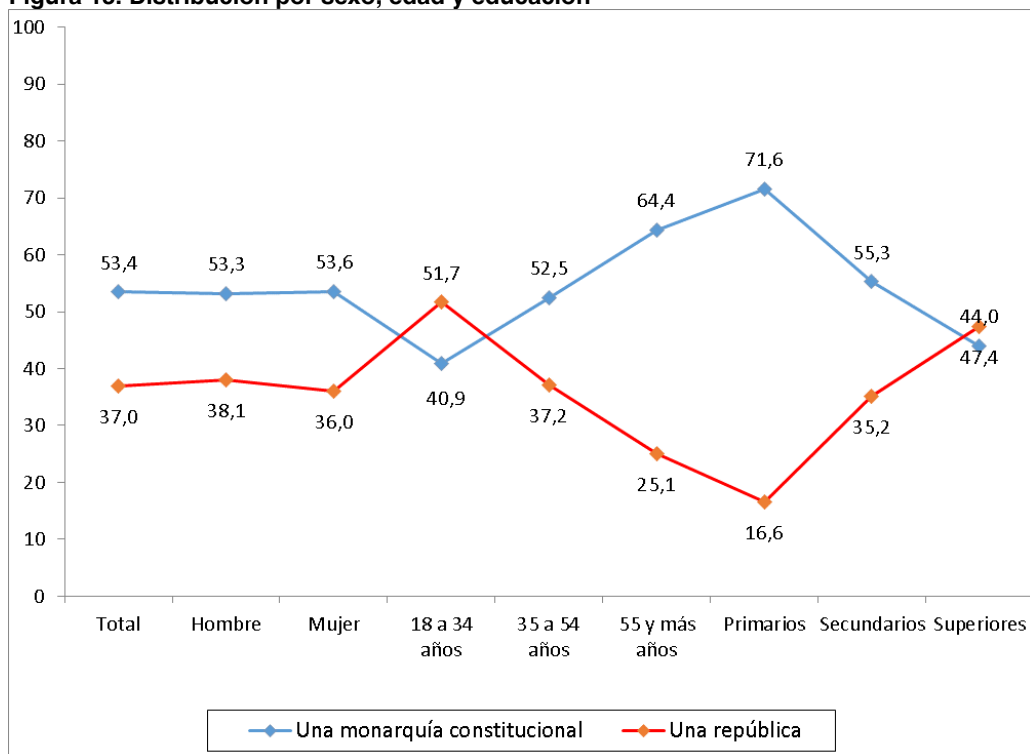
Figura 12.



Respecto a la preferencia por una monarquía constitucional o una república como forma de Estado, los partidarios de la monarquía superan claramente a los republicanos (53% frente a 37%)

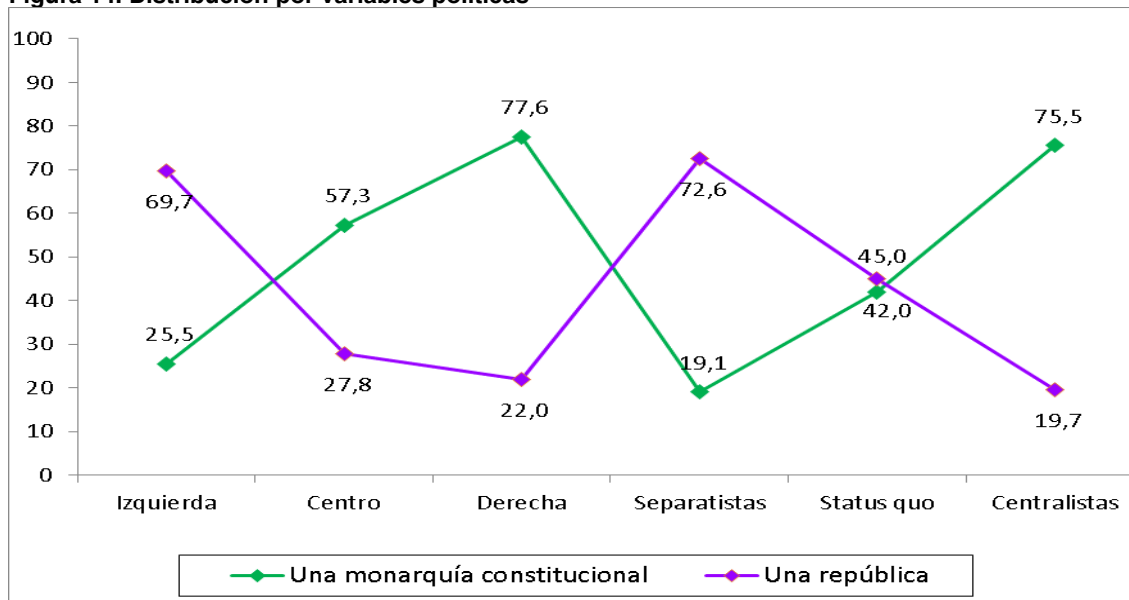
¿Qué modelo de Estado le parece preferible para España, una monarquía constitucional o una república?

Figura 13. Distribución por sexo, edad y educación



¿Qué modelo de Estado le parece preferible para España, una monarquía constitucional o una república?

Figura 14. Distribución por variables políticas



(3) Análisis *cluster*: el apoyo social a la nueva monarquía

Utilizando las variables de valoración de la abdicación, valoración de la contribución histórica del Rey, valoraciones del Príncipe y valoraciones de la Princesa y combinando sus respuestas se ha elaborado un análisis en el que la población se divide entre los que tienen una buena opinión sobre el conjunto de estos temas, y los que la tienen mala. El resultado más importante es que el primer grupo representa el 68% de la muestra, más de dos tercios del total, frente al 32% de los que tienen una mala opinión. En lo que sigue los identificamos como “Buena opinión” y “Mala opinión”

Cruzando estos dos grupos con las variables políticas observamos grietas y disonancias importantes en ellos:

- (1) Entre los que prefieren la república, un 38% está en el grupo de “Buena opinión”.
- (2) Un 10% de los que se declaran a favor de la monarquía está en el grupo de “Mala opinión”.
- (3) La izquierda está dividida a partes casi iguales. Entre ellos es más frecuente la “Mala opinión”, pero con poca diferencia (el 52% frente al 48% en “Buena opinión”). Sin embargo, en la derecha domina la “Buena opinión” (85%) y también en el centro aunque con una diferencia menor (71 frente a 29%).

- (4) El eje centralismo-separatismo es muy influyente: los nacionalistas-separatistas tienen mayoritariamente “Mala opinión” (63%) mientras que los centralistas tienen “Buena opinión” en el 81% de los casos. Los defensores del estatus actual del Estado de las Autonomías se encuentran en una situación intermedia (64% en “Buena opinión”).

En conjunto, si observamos el peso de cada grupo resultante de los cruces en el total de la muestra, podemos concluir que:

- Casi la mitad de la muestra (48%) es partidaria de la monarquía y tiene a la vez “Buena opinión” de la abdicación, de la aportación del Rey a la historia de España, del Príncipe y de la Princesa.
- Los no monárquicos (republicanos e indecisos o que no responden) con “Buena opinión” suponen un 20% del total de la muestra. A modo de interpretación hay que decir que muchos de los que se declaran a favor de la república lo hacen por coherencia con un ideal de igualdad entre las personas que parece contrario por definición a la sucesión en la Jefatura del Estado por nacimiento. Sin embargo, esa preferencia por la república es compatible con un razonamiento sobre el aquí y ahora de España, en el que don Felipe puede ser valorado como mejor Jefe de Estado que cualquiera de los que los entrevistados imaginan pensando en los políticos relevantes que conocen. El desprestigio de la clase política, en definitiva, hace muy poco por la causa republicana.
- La suma de ambos grupos resulta en ese 68% que se mencionaba arriba, y que puede considerarse como una amplia base social de apoyo al nuevo monarca, con un “núcleo duro” muy favorable, el 48%, y otro dúctil del 20%, que si bien prefiere en principio la república tiene una opinión favorable del legado del Rey, de su abdicación, del Príncipe y de la Princesa.

Anexo: tablas de resultados

P.1. ¿Hasta qué punto cree que esta abdicación ha sido positiva o negativa para España?

0	2,0%
1	,6%
2	,8%
3	1,0%
4	2,4%
5	15,4%
6	7,2%
7	14,0%
8	20,1%
9	16,6%
10	20,0%
NS/NC	0,0%
Media	7,4

P.2. ¿Hasta qué punto cree Vd. que el reinado de don Juan Carlos ha sido positivo o negativo para España?

0	3,9%
1	1,6%
2	2,3%
3	3,5%
4	4,4%
5	11,2%
6	8,3%
7	13,5%
8	19,5%
9	14,8%
10	16,9%
NS/NC	0,0%
Media	6,9

P.3. Ahora vamos a hablar del actual Príncipe de Asturias, futuro Rey de España. ¿Cómo valora usted...?

P.3.A. Su formación: Ninguna formación (0), mucha formación (10)

0	2,3%
1	,5%
2	,6%
3	1,5%
4	2,0%
5	6,4%
6	5,8%
7	10,5%
8	19,5%
9	21,1%
10	29,8%
NS/NC	0,0%
Media	8,0

P.3.B. Su conocimiento de la realidad española: ningún conocimiento (0), mucho conocimiento (10)

0	5,0%
1	1,8%
2	2,1%
3	3,1%
4	4,3%
5	8,0%
6	9,7%
7	13,9%
8	18,5%
9	14,9%
10	18,7%
NS/NC	0,0%
Media	7,0

P.3.C. Su experiencia internacional: ninguna experiencia (0), mucha experiencia (10)

0	3,0%
1	1,2%
2	1,2%
3	1,9%
4	4,3%
5	7,2%
6	11,2%
7	17,2%
8	20,8%
9	14,8%
10	17,2%
NS/NC	0,0%
Media	7,2

P.3.D. Su proximidad a la gente: ninguna proximidad (0), mucha proximidad (10)

0	5,4%
1	1,6%
2	1,4%
3	3,3%
4	5,2%
5	9,4%
6	8,9%
7	16,7%
8	19,8%
9	11,1%
10	17,2%
NS/NC	0,0%
Media	6,8

P.3.E. Su capacidad para relacionarse con las fuerzas políticas y sociales: ninguna capacidad (0), mucha capacidad (10)

0	2,8%
1	1,4%
2	1,8%
3	2,8%
4	5,7%
5	9,9%
6	11,5%
7	15,9%
8	20,4%
9	13,1%
10	14,8%
NS/NC	0,0%
Media	6,9

P.4. En comparación con el reinado de don Juan Carlos, cree Vd. que la Monarquía española a partir de ahora será más o menos...**P.4.A. Transparente**

Más	59,0%
Menos	19,1%
Igual	20,0%
NS/NC	1,9%

P.4.B. Cercana a la sociedad en su conjunto

Más	56,8%
Menos	19,9%
Igual	21,7%
NS/NC	1,6%

P.4.C. Sencilla, austera

Más	55,8%
Menos	22,3%
Igual	19,5%
NS/NC	2,4%

P.4.D. Cercana a los sectores más débiles de la población

Más	56,4%
Menos	18,7%
Igual	23,1%
NS/NC	1,8%

P.5. Pensando ahora en el conjunto de los españoles, cree Vd. que el nuevo reinado supone...

El inicio de una nueva etapa	40,8%
Más bien una continuidad	55,8%
No sabe (no leer)	3,5%

P.6. Y en cuanto a aspectos de la vida política e internacional, ¿hasta qué punto cree Vd. que el nuevo reinado tendrá influencia en cuanto a...**P.6.A. Un cambio constitucional**

Mucha influencia	12,0%
Bastante influencia	32,3%
Poca influencia	32,9%
Ninguna influencia	20,4%
NS/NC	2,4%

P.6.B. La lucha contra la corrupción

Mucha influencia	14,5%
Bastante influencia	25,1%
Poca influencia	31,8%
Ninguna influencia	27,1%
NS/NC	1,5%

P.6.C. Una mejora de la imagen de España en el extranjero

Mucha influencia	17,5%
Bastante influencia	37,2%
Poca influencia	26,6%
Ninguna influencia	17,5%
NS/NC	1,2%

P.6.D. El mantenimiento de la unidad de España.

Mucha influencia	14,0%
Bastante influencia	33,5%
Poca influencia	31,6%
Ninguna influencia	18,9%
NS/NC	2,0%

P.6.E. La mejora del prestigio de la clase política.

Mucha influencia	9,7%
Bastante influencia	19,8%
Poca influencia	33,5%
Ninguna influencia	34,7%
NS/NC	2,3%

P.6.F. La mejora de la situación económica española.

Mucha influencia	10,3%
Bastante influencia	21,5%
Poca influencia	34,1%
Ninguna influencia	32,1%
NS/NC	2,1%

P.6.G. El encaje de Cataluña dentro de España.

Mucha influencia	7,7%
Bastante influencia	20,4%
Poca influencia	33,7%
Ninguna influencia	35,2%
NS/NC	3,0%

P.8. ¿Hasta qué punto se muestra Vd. de acuerdo con estas frases?.**P.8.A. El nuevo Rey don Felipe puede convertirse en un símbolo de identidad, unión o concordia para todos los españoles**

Muy de acuerdo	14,4%
Bastante de acuerdo	37,7%
Poco de acuerdo	28,6%
Nada de acuerdo	17,5%
NS/NC	1,9%

P.8.B. El nuevo Rey don Felipe puede convertirse en un símbolo de identidad, unión o concordia entre españoles e inmigrantes

Muy de acuerdo	11,8%
Bastante de acuerdo	27,7%
Poco de acuerdo	35,4%
Nada de acuerdo	21,6%
NS/NC	3,5%

P.9. ¿Cree Vd. que la próxima proclamación de don Felipe como Rey refuerza a la Monarquía española?

Sí	60,9%
No	35,9%
No sabe (no leer)	3,2%

P.10. ¿Y refuerza a la democracia española?

Sí	47,0%
No	49,3%
No sabe (no leer)	3,8%

P.11. En su círculo de amigos y familiares, en general, ¿cómo se comenta el cambio en la monarquía?

Con ilusión	26,6%
Con indiferencia	35,6%
Con preocupación	10,8%
Con rechazo a la Monarquía	23,8%
Otras (no sugerir)	1,4%
NS/NC	1,8%

P.12. La Princesa Letizia va a ser la nueva Reina de España. Utilizando la escala de 0 a 10, dígame por favor, ¿hasta qué punto cree que Doña Letizia...?**P.12.A. Está preparada para el cargo: No está nada preparada (0), está muy preparada (10)**

0	7,2%
1	2,7%
2	3,9%
3	6,3%
4	4,9%
5	15,8%
6	14,9%
7	15,9%
8	12,1%
9	8,6%
10	7,8%
NS/NC	0,0%
Media	5,8

P.12.B. Sabrá conectar con la gente: No sabrá hacerlo en absoluto (0), sabrá hacerlo por completo (10)

0	7,7%
1	1,9%
2	4,7%
3	5,6%
4	7,0%
5	14,7%
6	13,4%
7	17,4%
8	12,1%
9	8,1%
10	7,4%
NS/NC	0,0%
Media	5,8

P.12.C. Va a ejercer bien su papel: No lo va a ejercer bien en absoluto (0), lo ejercerá muy bien (10)

0	7,2%
1	2,1%
2	4,0%
3	5,3%
4	6,5%
5	14,3%
6	15,7%
7	14,5%
8	14,0%
9	8,5%
10	7,8%
NS/NC	0,0%
Media	5,9

P.12.D. Será un buen apoyo para el futuro Rey: no será un buen apoyo en absoluto (0), será muy buen apoyo (10)

0	6,1%
1	1,6%
2	3,3%
3	4,6%
4	5,5%
5	12,8%
6	14,9%
7	16,6%
8	14,4%
9	10,6%
10	9,5%
NS/NC	0,0%
Media	6,2

P.12.E-Será recibida con cariño por la sociedad española: No será bien recibida en absoluto (0), será recibida con mucho cariño (10)

0	6,4%
1	2,9%
2	3,7%
3	5,3%
4	7,2%
5	18,3%
6	14,5%
7	14,4%
8	12,4%
9	7,1%
10	7,9%
NS/NC	0,0%
Media	5,8

P.13. ¿Qué modelo de Estado le parece preferible para España, una monarquía constitucional o una república?

Una monarquía constitucional	53,4%
Una república	37,0%
No lo sabe (no leer)	5,3%
NC	4,3%

P. 14. Orientación política

P.14.A. Cuando se habla de política, se suele considerar que una persona está más bien a la izquierda o más bien a la derecha. Pensando en las expresiones izquierda y derecha ¿En qué punto se situaría Vd., entre 0 y 10, donde el 0 representa el punto más a la izquierda y el 10 el punto más a la derecha?

0	6,5%
1	3,2%
2	7,3%
3	9,5%
4	13,1%
5	29,7%
6	9,3%
7	7,7%
8	6,4%
9	2,6%
10	4,8%
NS/NC	0,0%

P.14.B. Y, pensando en la tensión que existe en España entre el separatismo y el centralismo ¿en qué punto se situaría Vd., entre 0 y 10, donde el 0 representa el punto de mayor separatismo y el 10 el de mayor centralismo? Las posiciones cercanas al 5 expresan el apoyo a la situación actual

0	6,5%
1	,8%
2	2,0%
3	4,3%
4	7,0%
5	25,0%
6	10,9%
7	9,4%
8	9,9%
9	7,6%
10	16,6%
NS/NC	0,0%